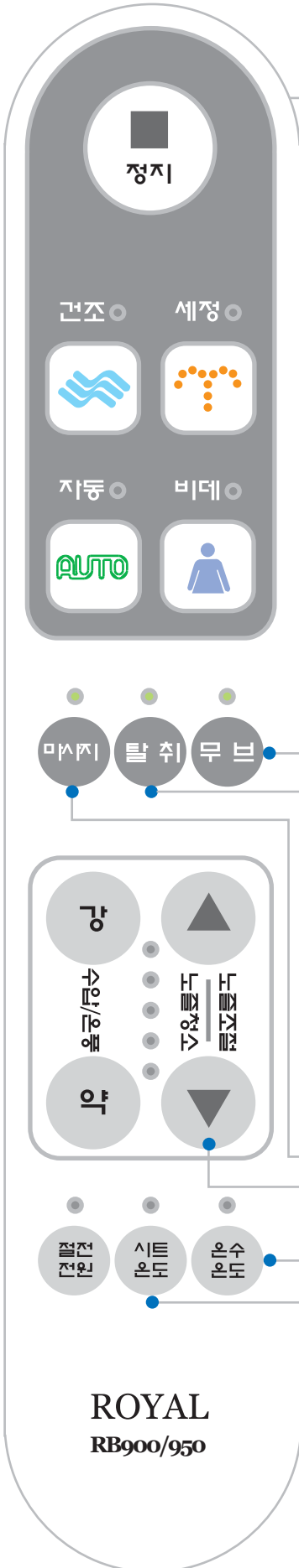






# 로얄비데 사용방법-RB900/950



## 기본 사용방법

다음 순서대로 버튼을 눌러줍니다.

세정  / 비데  → 건조  → 정지 


또는 자동버튼  을 누릅니다.

(세정→ 건조 → 정지가 순차적으로 동작)


## 각 버튼의 기능

 정지: 기능을 정지할때 사용

 세정: 항문을 세정할 때 사용

 비데: 여성전용의 세정기능

 건조: 세정/비데 사용후 건조(온풍) 사용

 자동: 무브세정(40초) → 건조(2분)→ 자동정지

무브: 세정범위를 넓게 씻고자 할때 사용

탈취: 변기내의 냄새를 없애줍니다.(RB950)

마사지: 세정(비데)시 누르면 물살이 강,약으로 분사

노즐조절: 노즐의 위치를 앞, 뒤로 조정

시트온도/온수온도: 시트및 온수의 온도를 조절

녹색(저온) → 주황색(중온) → 빨간색(고온)→꺼짐  
순으로 조절 (온도 설정후 2~30초 후에 사용해야 선택온도의 온수가 나옴)